

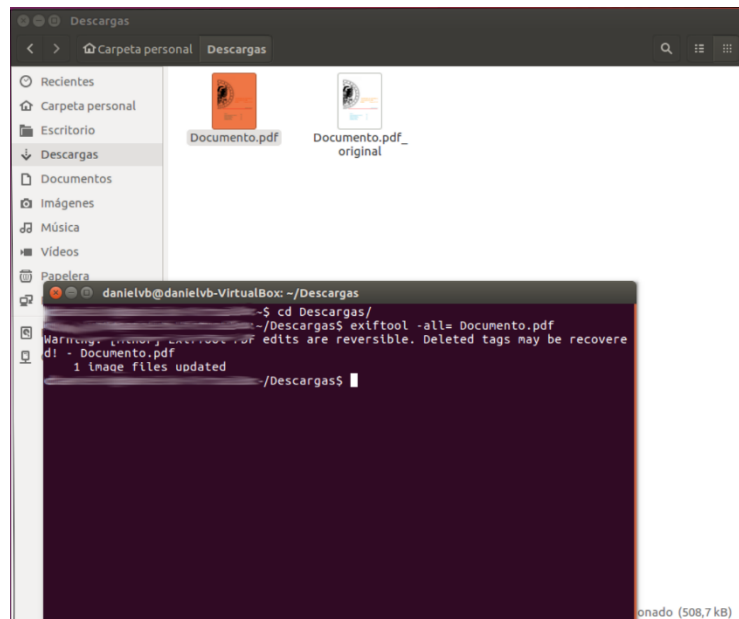
Distribución Linux

Para borrar los metadatos de cualquier archivo en una distribución Linux, vamos a usar exiftool. Para ello debemos instalar el siguiente paquete ejecutando desde una terminal:

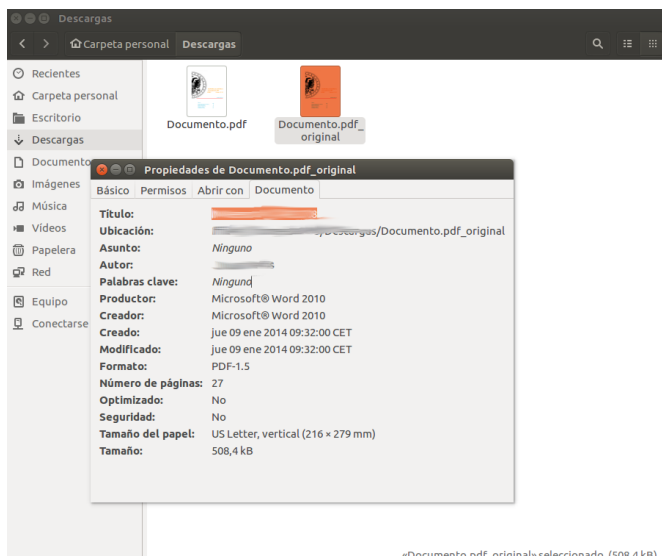
```
sudo apt-get install libimage-exiftool-perl
```

A continuación, borramos los metadatos mediante el siguiente comando:

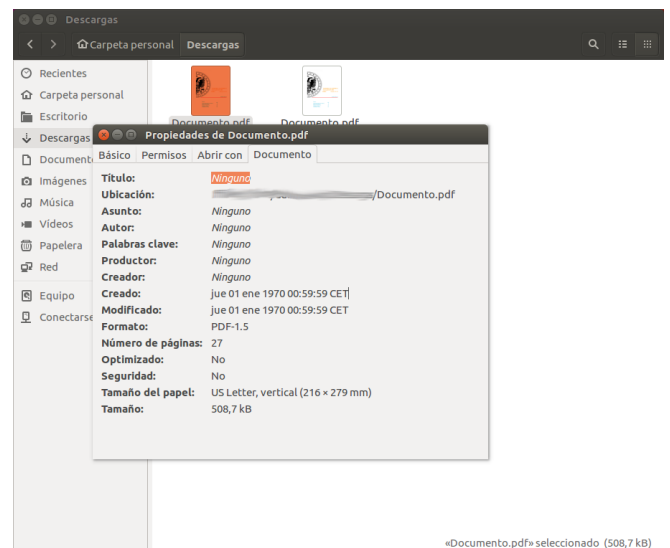
```
exiftool -all= <Nombre_archivo>
```



Entonces se creará una copia del archivo original pero sin metadatos como se puede ver en la siguiente comparativa del original y el archivo resultante:



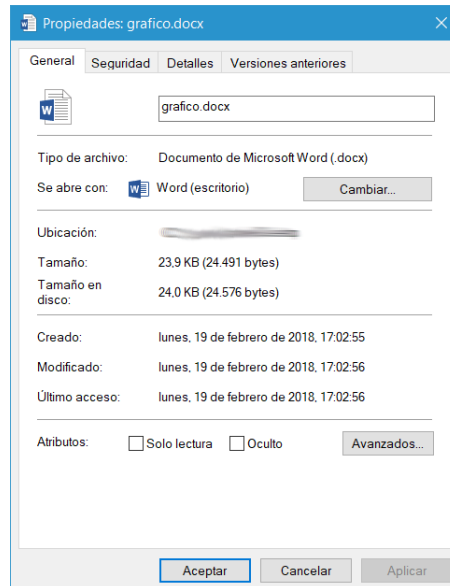
«Documento.pdf original» seleccionado (508,4 kB)



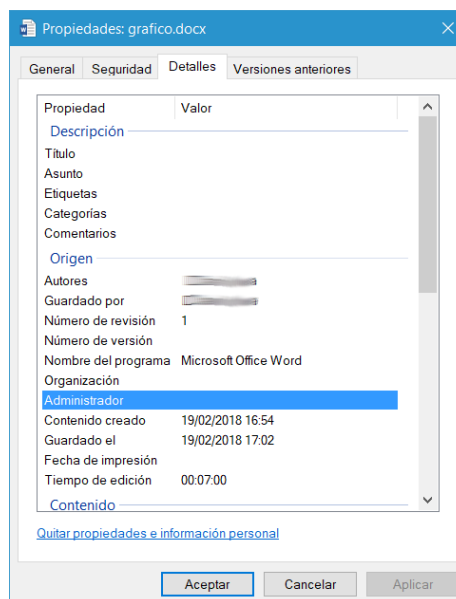
«Documento.pdf» seleccionado (508,7 kB)

WINDOWS

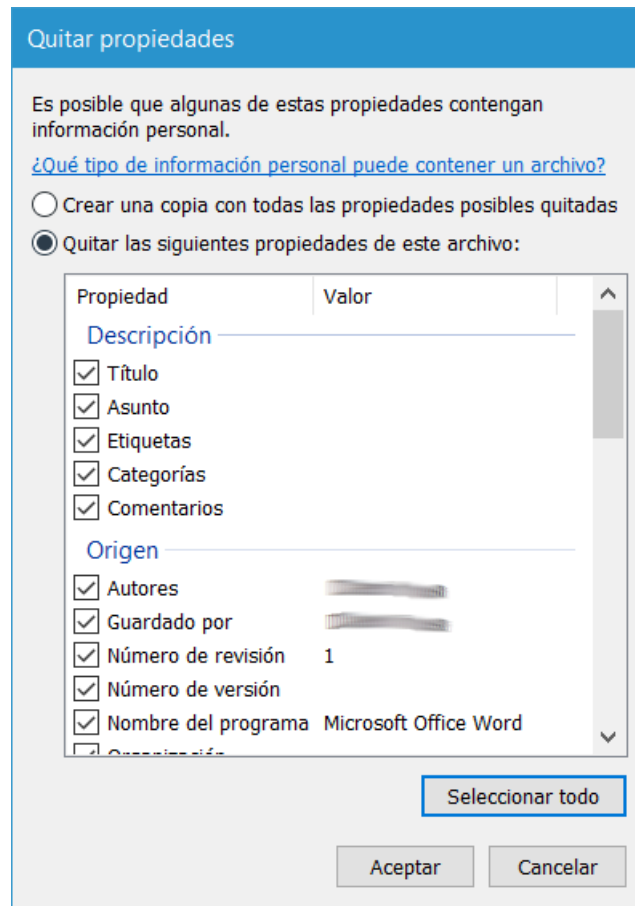
Para borrar los metadatos de archivos en Windows, debemos darle al botón derecho del ratón sobre el mismo y a continuación darle a *Propiedades*. Nos saldrá la siguiente ventana donde debemos darle a *Detalles*.



Nos saldrán todos los metadatos. Para borrarlos le damos a *Quitar propiedades e información personal*.

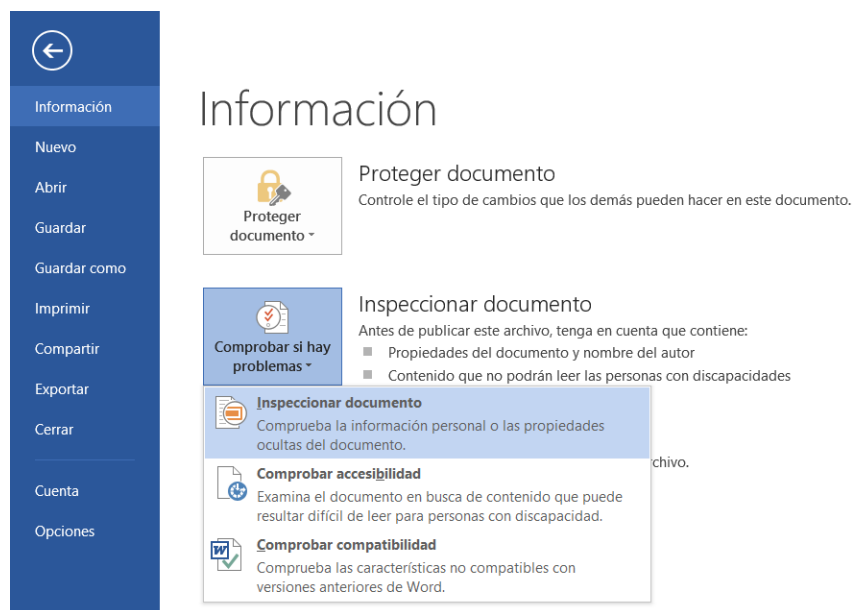


Y por último a *Quitar las siguientes propiedades de este archivo*, le damos a *Seleccionar todo* y aceptamos.



Haced esto con un documento Word, Excel, Ppower Point, etc antes de exportarlo a PDF.

Los programas del paquete Microsoft Office, traen una función similar para borrar datos personales. Para ello debemos dirigirnos a **ARCHIVO > INSPECCIONAR ELEMENTO**



Por último le damos a Inspeccionar. Cuando acabe, le daremos a quitar todo donde pone *Propiedades del documento e información personal*.

Inspector de documento

?

✕

Para buscar en el documento el contenido seleccionado, haga clic en Inspeccionar.

☒ **Comentarios, revisiones, versiones y anotaciones**

Inspecciona el documento para obtener comentarios, versiones, marcas de revisión y anotaciones con lápiz.

☒ **Propiedades del documento e información personal**

Busca en el documento metadatos ocultos o información personal guardada en el documento.

☒ **Aplicaciones del panel de tareas**

Busca aplicaciones de panel de tareas que estén guardadas en el documento.

☒ **Documentos incrustados**

Inspecciona el archivo en búsqueda de documentos incrustados, que pueden contener información no visible en el archivo.

☒ **Macros, formularios y controles ActiveX**

Inspecciona el archivo en búsqueda de macros, formularios y controles ActiveX.

☒ **Títulos contraídos**

Inspecciona el documento para buscar texto que se haya contraído bajo un título.

☒ **Datos XML personalizados**

Inspecciona los datos XML personalizados almacenados en este documento.

Inspeccionar

Cerrar

Inspector de documento

?

✕

Revise los resultados de la inspección.

☒ **Comentarios, revisiones, versiones y anotaciones**

No se han encontrado elementos.

☒ **Propiedades del documento e información personal**

Se encontró la siguiente información del documento:

- * Propiedades del documento
- * Autor
- * Información de recorte de imagen

Quitar todo

☒ **Aplicaciones del panel de tareas**

No hemos encontrado aplicaciones de panel de tareas de Office.

☒ **Documentos incrustados**

No se encontraron documentos incrustados.

☒ **Macros, formularios y controles ActiveX**

No se encontraron macros, formularios ni controles ActiveX.

☒ **Títulos contraídos**

No se encontró ningún título contraído.

☒ **Datos XML personalizados**

No se encontraron datos XML personalizados.

Nota: Algunos cambios no pueden deshacerse.

Volver a inspeccionar

Cerrar